

Создание аккаунта School Selection для кандидатов, не относящихся к Школьному Округу

Оглавление

Введение	1
Создание аккаунта School Selection	2
Изменение языка Заявления	6

Введение

Учащиеся и их родители/опекуны, желающие принять участие в Процессе выбора школы Школьного Округа Филадельфии, будут подавать заявления через онлайн-систему. Родители/опекуны учащихся, не относящихся к Школьному Округу, должны создать аккаунт, чтобы получить доступ к онлайн-заявке.

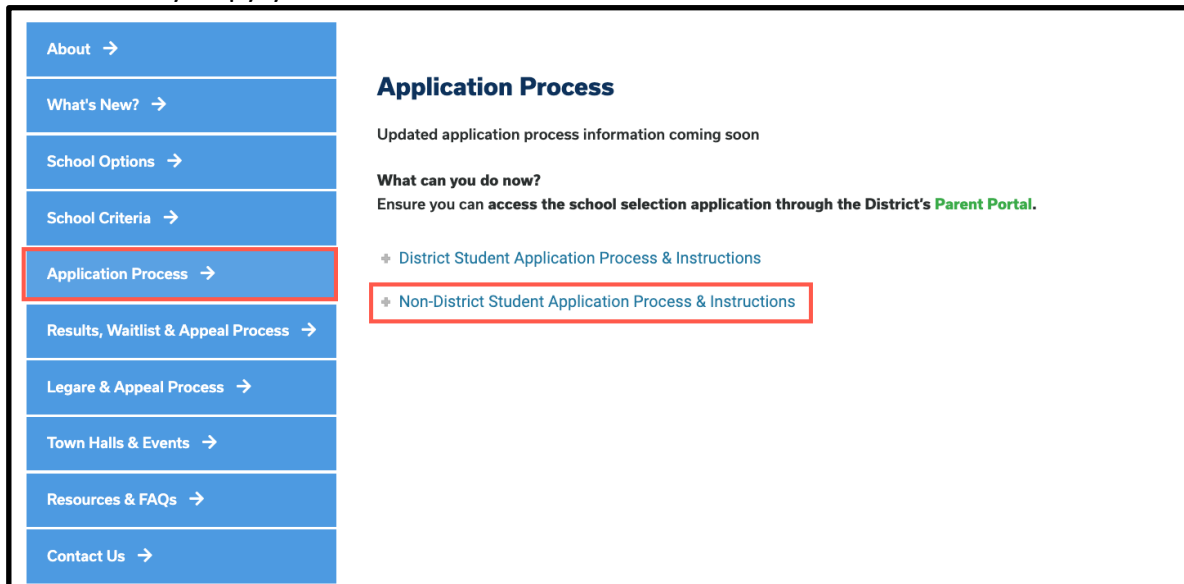
Более подробную информацию о правилах, процедурах и требованиях к кандидатам на участие в Процессе выбора школы Школьного Округа Филадельфии можно получить на сайте <https://www.schoolselect.philasd.org>.

После создания аккаунта следуйте инструкциям, приведенным в шаге [School Selection Application for Non-District Applicants](#) (Заявление на выбор школы для кандидатов, не относящихся к Школьному Округу), чтобы создать и отправить свое заявление.

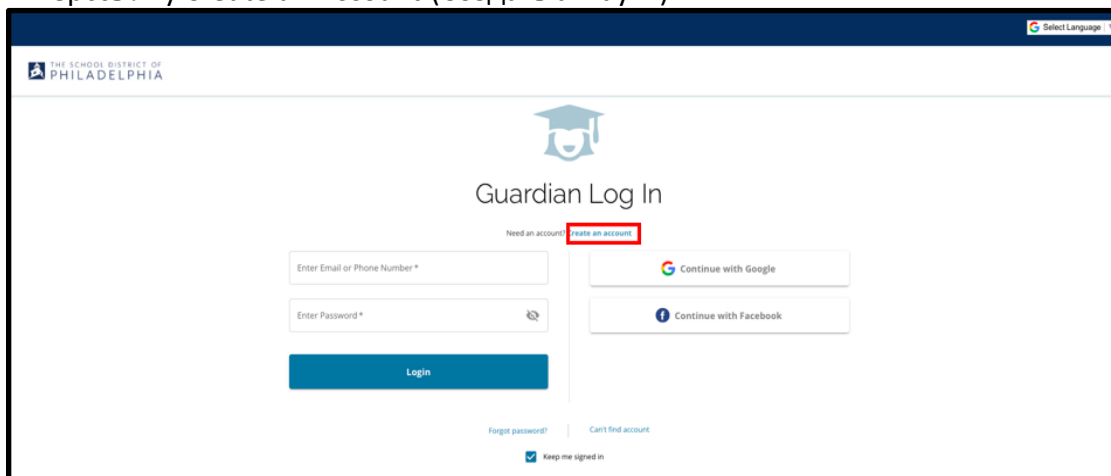
ВНИМАНИЕ: Родители/опекуны могут использовать для создания аккаунта существующий аккаунт Google или Facebook. *Школьный округ Филадельфии рекомендует использовать описанные здесь шаги для создания аккаунта, а не привязывать свое заявление к существующему аккаунту Google или Facebook.*

Создание аккаунта School Selection

1. Родители и опекуны получают доступ к сайту подачи заявки на участие в программе "Выбор школы" через веб-сайт Управления по приему и размещению учащихся (<http://schoolselect.philasd.org/>). Родителям/опекунам учащихся, не относящихся к Школьному Округу, необходимо создать аккаунт, чтобы получить доступ к приложению School Selection. Найдите и нажмите на ссылку **Application Process** в левой части сайта Выбора школы. Нажмите кнопку Non-District Student Application Process & Instructions, чтобы просмотреть инструкции для учащихся не относящихся к Школьному Округу.



2. Загрузится экран входа в систему Guardian. Для создания аккаунта нажмите гиперссылку *Create an Account* (Создать аккаунт).



3. Для создания аккаунта введите имя, фамилию, электронную почту и номер телефона родителя/опекуна.

THE SCHOOL DISTRICT OF PHILADELPHIA

Get started with your account

Already have an account with us? [Log in](#)

[Continue with Google](#) [Continue with Facebook](#)

Or

Guardian First Name *

Guardian Last Name *

Please Enter Mobile Number or Email*

Guardian Email

Confirm Email

Phone Number

Preferred Communication *
Select At Least One*

☐ Enable SMS Text Notifications

By enabling SMS Text notifications you agree to receive informational account messages such as application, enrollment and school lottery alerts, status updates, and important emergency alerts. Msg/data rates may apply. Msg/freq varies. Text HELP for help or STOP to opt-out. Powered by SchoolMinder.

☐ Enable Email Notifications

[Privacy Policy](#) [SMS Terms](#)

Create Password *

Confirm Password *

[Create Account](#)

If you do not have an email address, please create one [here](#).

4. В следующем разделе родителям/опекунам предлагается указать предпочтительный способ связи. В качестве вариантов предлагаются SMS-уведомления и уведомления по электронной почте. Установите флажок напротив пункта Enable Email Notifications,, так как все уведомления, связанные с этим процессом, будут отправляться по электронной почте.
- а. Кроме того, родители/опекуны могут выбрать получение уведомлений по SMS, установив флажок напротив этой опции.that option.

THE SCHOOL DISTRICT OF PHILADELPHIA

Get started with your account

Already have an account with us? [Log in](#)

[Continue with Google](#) [Continue with Facebook](#)

Or

Guardian First Name *
Test

Guardian Last Name *
Guardian

Please Enter Mobile Number or Email*

Guardian Email
testemail@email.com

Confirm Email
testemail@email.com

Phone Number
(888) 888-8888

Preferred Communication *
Select At Least One*

☐ Enable SMS Text Notifications

By enabling SMS Text notifications you agree to receive informational account messages such as application, enrollment and school lottery alerts, status updates, and important emergency alerts. Msg/data rates may apply. Msg/freq varies. Text HELP for help or STOP to opt-out. Powered by SchoolMinder.

☒ Enable Email Notifications

[Privacy Policy](#) [SMS Terms](#)

Create Password *

Confirm Password *

[Create Account](#)

If you do not have an email address, please create one [here](#).

5. Создайте пароль для своего аккаунта выбора школы. Выберите пароль, который вы сможете запомнить. Сохраните копию пароля в надежном месте, поскольку он понадобится для доступа к вашему аккаунту, чтобы вносить изменения в заявление, просматривать результаты лотереи, принимать предложение о зачислении в школу по результатам лотереи и получать предложения из списка ожидания (если это возможно). Ваш пароль должен состоять не менее чем из шести (6) символов и содержать два из следующих:
- Прописные и строчные буквы
 - Буквы и цифры
 - Как минимум один символ

6. После заполнения этих полей нажмите кнопку **Create Account**.

Get started with your account
Already have an account with us? [Log in](#)

Continue with Google
 Continue with Facebook

Or

Guardian First Name *

Guardian Last Name *

Please Enter Mobile Number or Email*

Guardian Email

Confirm Email

Phone Number

Preferred Communication *
Select At Least One*

☐ Enable SMS Text Notifications

By enabling SMS Text notifications you agree to receive informational account messages such as application, enrollment and school lottery alerts, status updates, and important emergency alerts. Msg/data rates may apply. MsgFreqVaries. Text HELP for help or STOP to opt-out. Powered by SchoolMint.

☒ Enable Email Notifications

[Privacy Policy](#) [SMS Terms](#)

Create Password *

Confirm Password *

Create Account

If you do not have an email address, please create one [here](#).

7. После создания аккаунта загрузится сайт приложения School Selection, и вы автоматически войдете в недавно созданный аккаунт. Следующим шагом будет добавление первого ученика для создания его заявления. Нажмите ***Get Started***, чтобы начать заявление для учащегося, **не зачисленному в настоящее время в школу Школьного Округа Филадельфии.**

School District of Philadelphia | Welcome: Marie Bennett 2024-2025

Dashboard Messages Select Language Marie Bennett 2024-2025

THE SCHOOL DISTRICT OF PHILADELPHIA

Welcome Marie Bennett: **2024-2025**

There are no students linked to your parent account yet. Not to worry, click Get Started below to add your first student.

Add a Student

Get Started

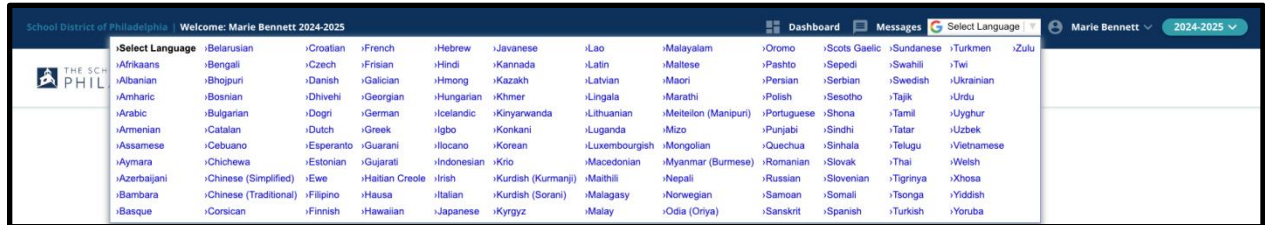
ВНИМАНИЕ: Родители/опекуны имеют возможность использовать для создания аккаунта существующий аккаунт Google или Facebook. **Школьный Округ Филадельфии рекомендует использовать приведенные выше шаги для создания аккаунта, а не привязывать заявку к существующему аккаунту Google или Facebook.** Если вам требуется помощь в восстановлении доступа к вашему аккаунту из-за забытого пароля, вам необходимо обратиться в Google или Facebook для восстановления пароля, если вы использовали эту опцию для создания аккаунта.

Изменение языка Заявления

1. Чтобы изменить язык, на котором представлено заявление, откройте выпадающий список Select Language в правом верхнем углу экрана.



2. Выберите желаемый язык из списка.



3. Заявка будет показана на языке, выбранном в выпадающем меню.