

## Переустановка пароля для заявителей, не являющихся учащимися Округа

Учащиеся и их родители/опекуны, желающие принять участие в Процессе выбора школы Школьного Округа Филадельфии, будут подавать заявления через онлайн-систему. Родители/опекуны учащихся, не обучающихся в школьном округе, должны создать аккаунт, чтобы получить доступ к онлайн-заявке.

Более подробную информацию о правилах, процедурах и требованиях, предъявляемых к кандидатам на участие в Процессе выбора школы Школьного Округа Филадельфии, можно получить на сайте <https://www.schoolselect.philasd.org>.

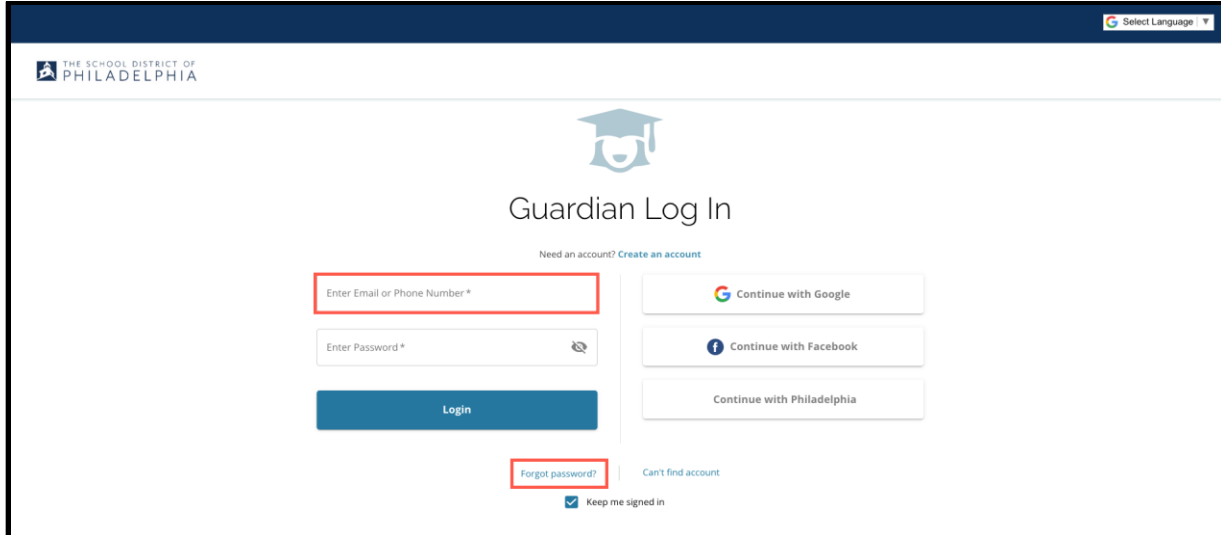
После регистрации аккаунта следуйте инструкциям, приведенным в шаге [School Selection Application for Non-District Applicants](#), чтобы оформить и подать свое заявление.

**ВНИМАНИЕ:** Родители/опекуны могут использовать для регистрации аккаунта существующий аккаунт Google или Facebook. Школьный Округ Филадельфии рекомендует использовать описанные здесь шаги для создания аккаунта, а не привязывать свое заявление к существующему аккаунту Google или Facebook.

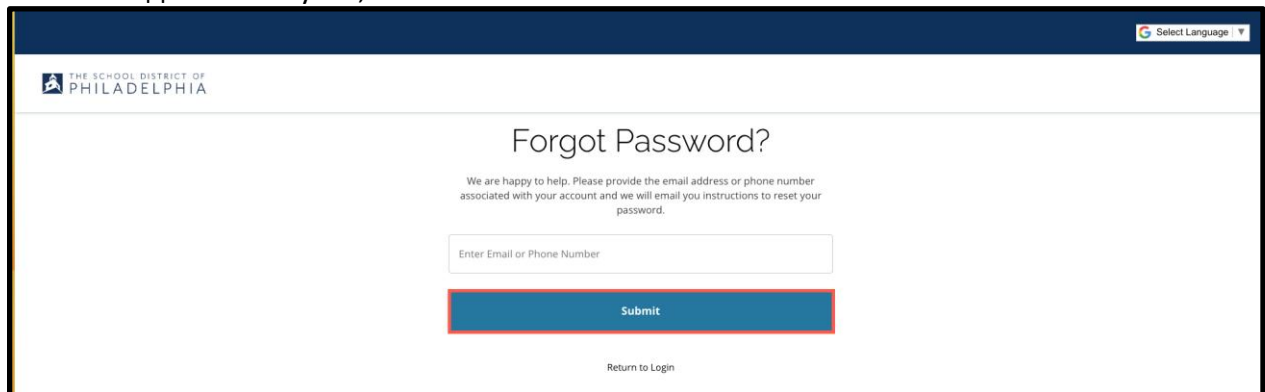
### Обновление пароля

## Обновление пароля

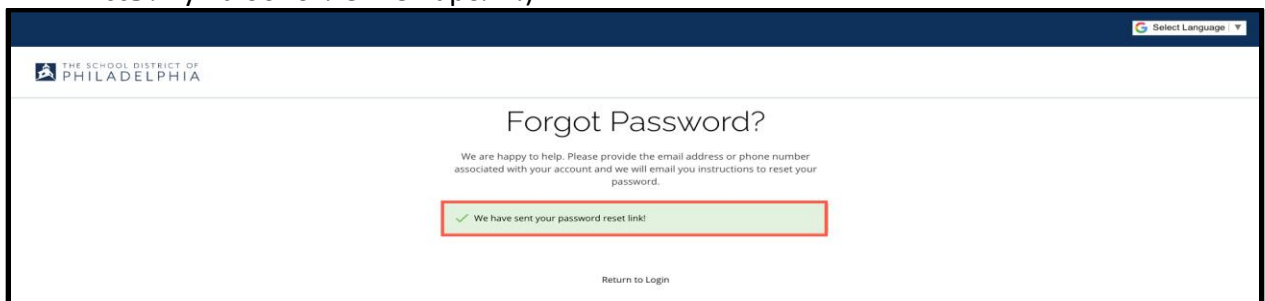
1. Чтобы обновить пароль, введите адрес электронной почты или номер телефона, использованный при создании аккаунта, а затем нажмите на гиперссылку *Forgot password?* (Забыли пароль?)



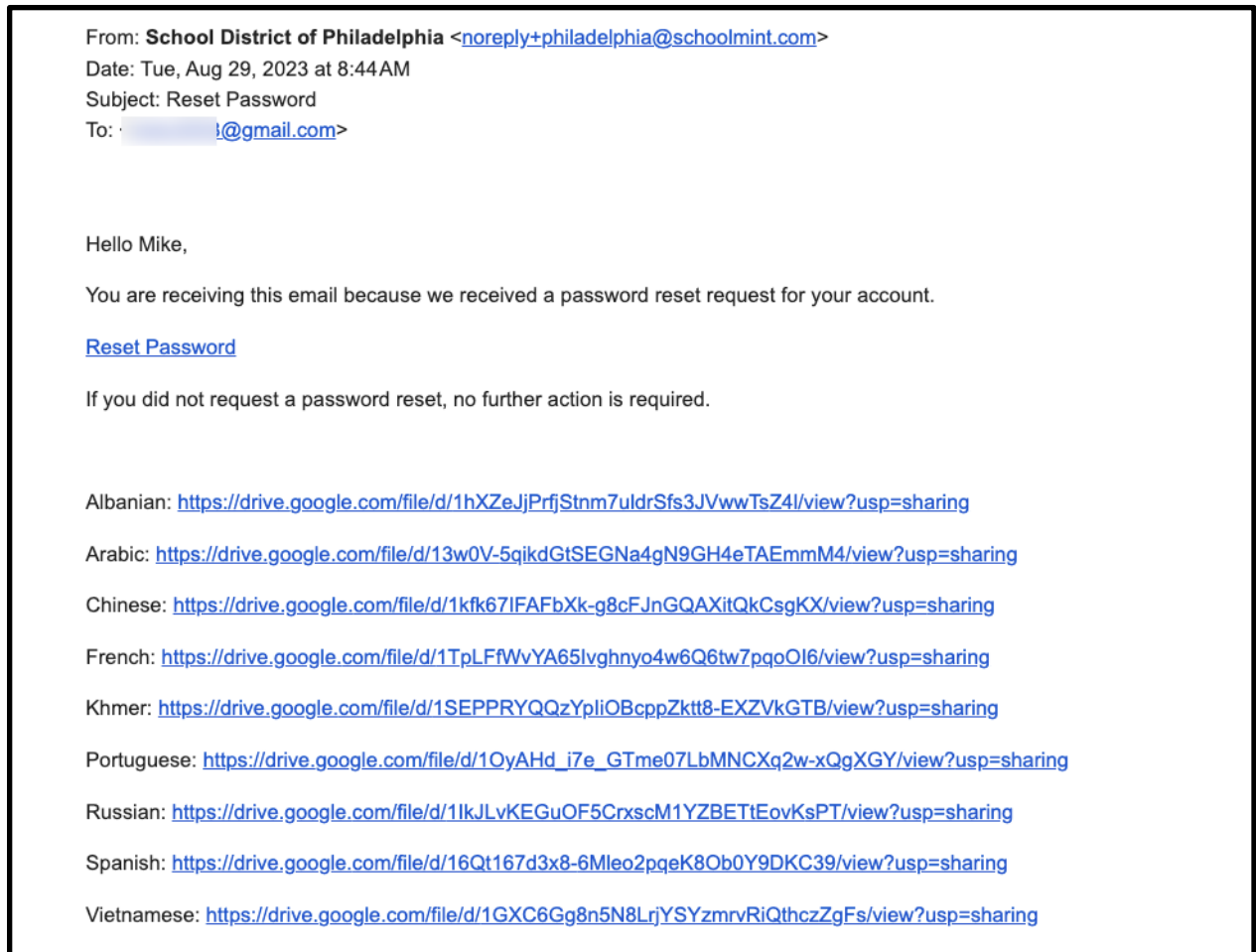
2. Введите адрес электронной почты или номер телефона, использованный при создании аккаунта, и нажмите на **Submit**.



3. Появится сообщение "*We have sent your password reset link!*" ((Мы отправили ссылку на обновление пароля!))



4. Проверьте электронную почту на наличие ссылки на обновление пароля. Нажмите на **Reset Password**.



5. Откроется страница **Reset Password** (Обновление пароля). Введите свой e-mail или номер телефона, введите новый Пароль, подтвердите Пароль. Нажмите на **Reset Password**.

The screenshot shows the 'Reset Password' web form. At the top, there is a header with the school district logo and a language selection dropdown. The main heading is 'Reset Password'. Below this, there are three input fields: 'Enter Email or Phone Number \*', 'Enter Password \*', and 'Confirm Password \*'. Each password field has an eye icon to toggle visibility. A blue 'Reset Password' button is located below the input fields. At the bottom, there is a link to 'Return to Login'.

THE SCHOOL DISTRICT OF PHILADELPHIA

Reset Password

Enter Email or Phone Number \*

Enter Password \*

Confirm Password \*

Reset Password

Return to Login